


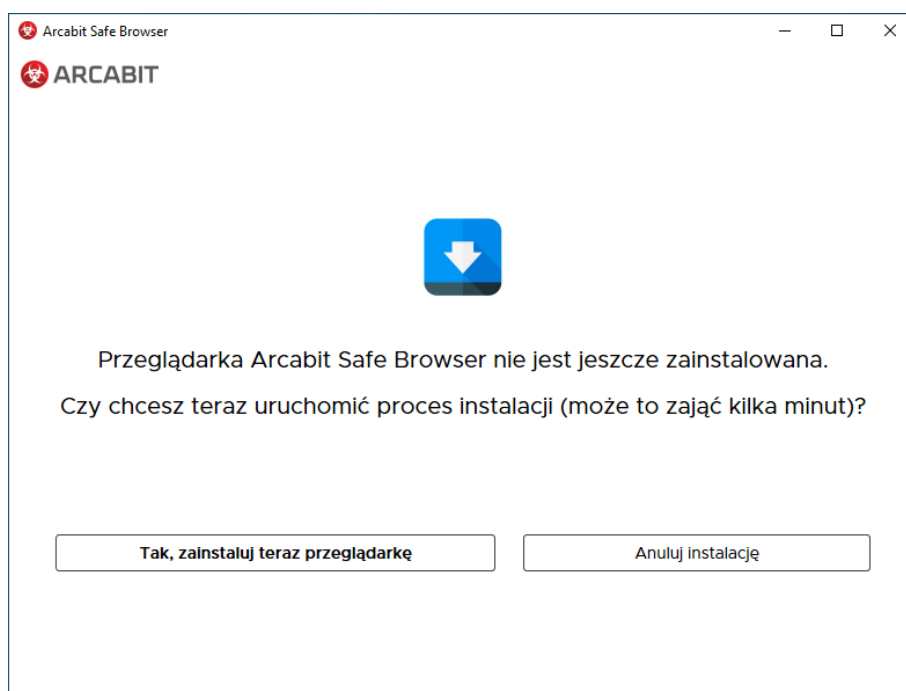
## Arcabit – korzystanie z bezpiecznej przeglądarki

*Bezpieczna przeglądarka* w programie **Arcabit** to przeglądarka zapewniająca wysoki poziom bezpieczeństwa w trakcie korzystania z zasobów Internetu, a zwłaszcza w trakcie operacji bankowych, płatniczych oraz wymagających podawania wrażliwych danych.

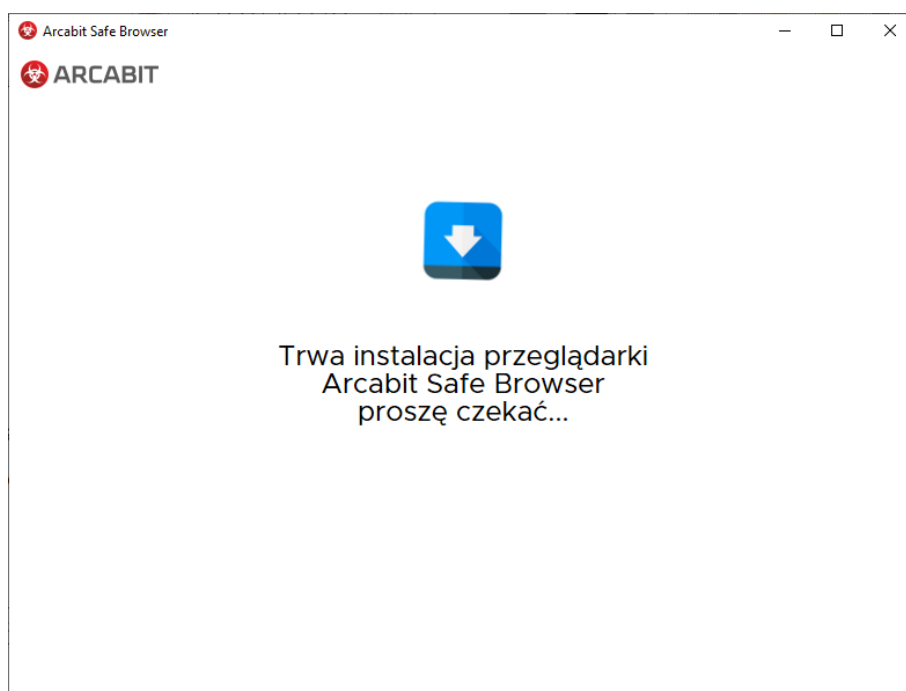
Dostęp do *bezpiecznej przeglądarki* w programie **Arcabit** jest poprzez sekcję „Narzędzia → Bezpieczna przeglądarka” w głównym oknie:



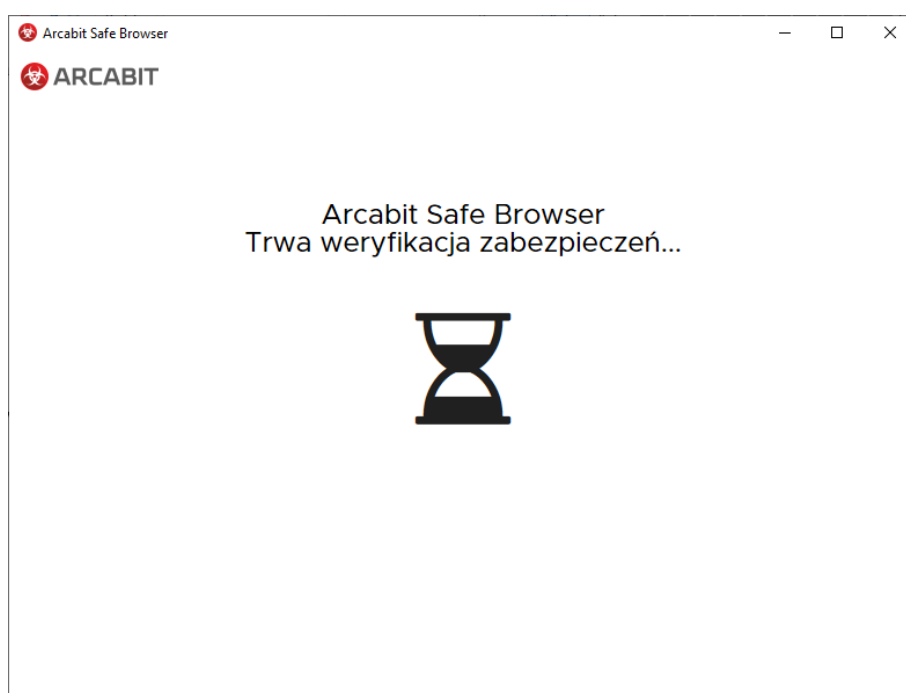
W przypadku, gdy *bezpieczna przeglądarka* nigdy jeszcze nie była użyta, po wybraniu „Bezpiecznej przeglądarki” pojawi się okno pozwalające na rozpoczęcie jej instalacji:



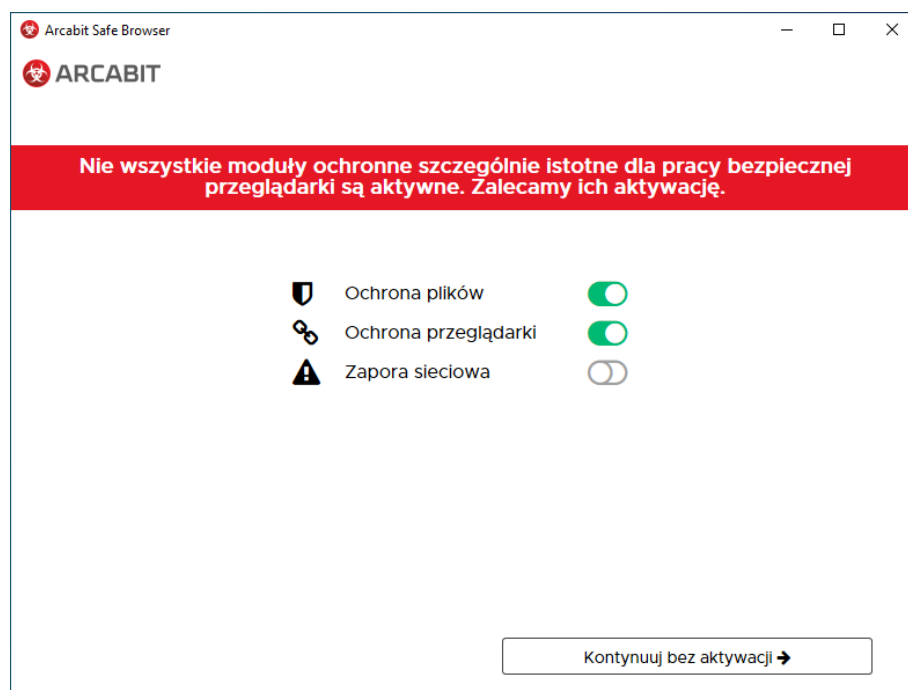
Wybranie „Tak, zainstaluj teraz przeglądarkę” rozpocznie proces instalacji:



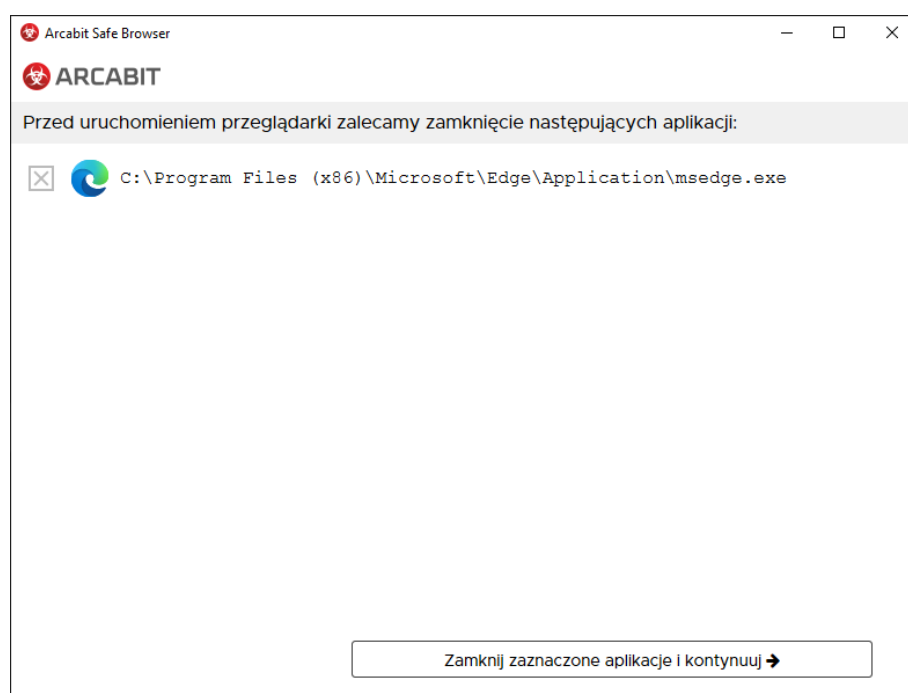
Po zakończeniu instalacji *bezpiecznej przeglądarki* lub jej uruchomieniu, jeśli już wcześniej została zainstalowana, pojawi się okno weryfikujące zabezpieczenia:



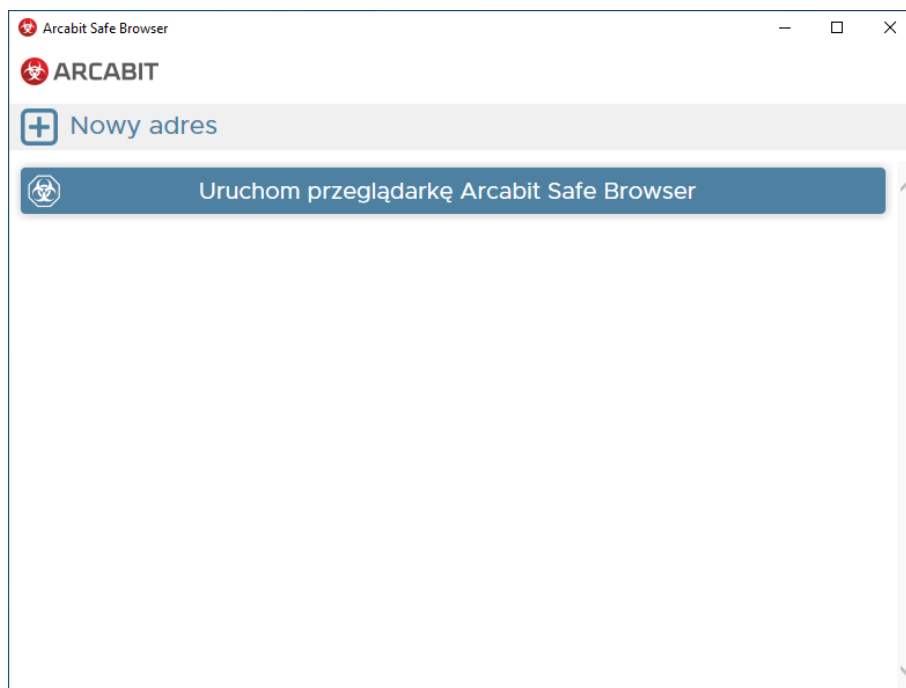
Jeśli z jakiś powodów wyłączony (nieaktywny) jest przynajmniej jeden z istotnych dla ochrony *bezpiecznej przeglądarki* modułów ochronnych w programie **Arcabit**, to pojawi się okno ostrzegające o tym i pozwalające na aktywację tego modułu lub kontynuowanie bez jego aktywacji:



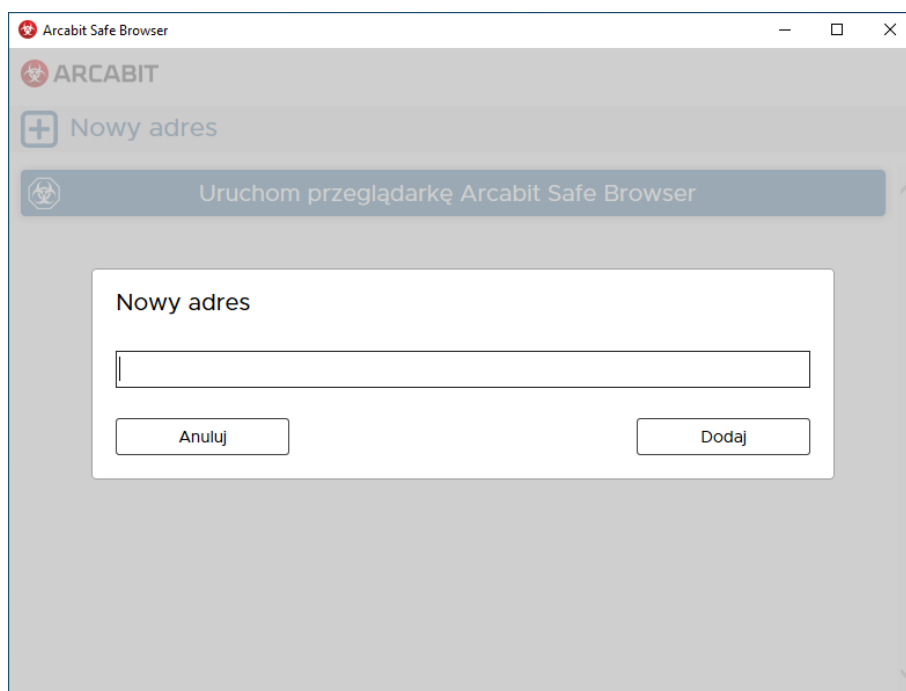
W kolejnym kroku może pojawić się okno informujące o aplikacjach stanowiących potencjalne zagrożenie bezpieczeństwa danych podawanych przez użytkownika w *bezpiecznej przeglądarce*, dlatego zalecane jest zamknięcie takich aplikacji (takie aplikacje to przede wszystkim różne przeglądarki internetowe oraz programy do zdalnego dostępu):



Po wybraniu „Zamknij zaznaczone aplikacje i kontynuuj” pojawi się okno pozwalające na uruchomienie właściwej przeglądarki oraz na zdefiniowanie najczęściej wykorzystywanych adresów stron www:

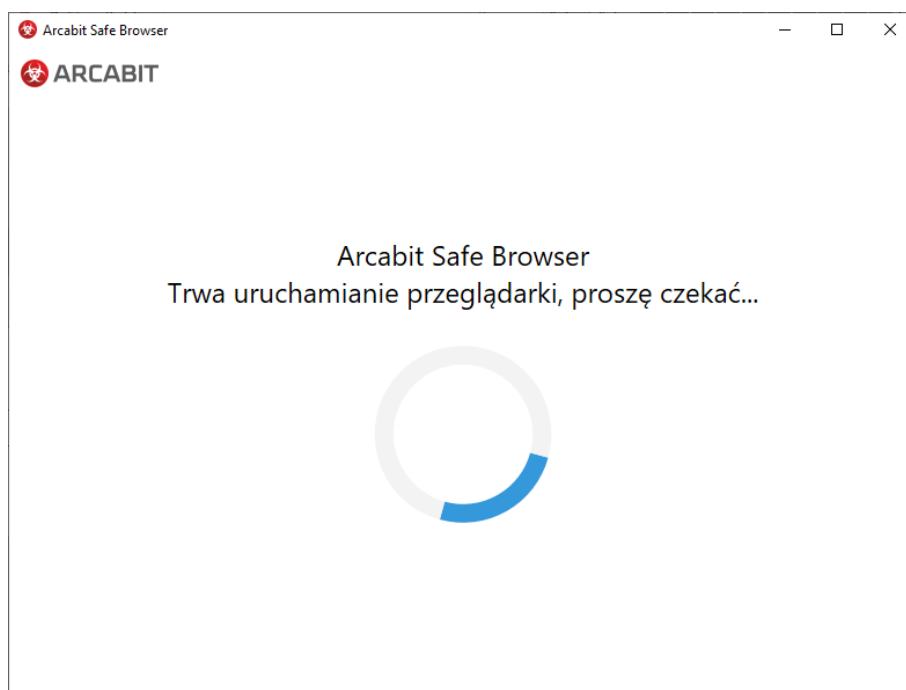


Po wybraniu opcji „Nowy adres” można wpisać adres strony do zapamiętania w programie, przy kolejnym uruchomieniu *bezpiecznej przeglądarki* wystarczy kliknąć w tak zdefiniowany adres, by strona automatycznie się otworzyła:



**Uwaga!** Wpisywać należy pełne adresy stron www, np. *www.adresbanku.pl*.

Wybranie opcji „Uruchom przeglądarkę Arcabit Safe Browser” spowoduje uruchomienie przeglądarki, ten proces może potrwać jakiś czas ze względu na ponowną weryfikację zabezpieczeń przez program **Arcabit**:



Po zakończeniu pojawi się właściwe okno *bezpiecznej przeglądarki*:



U góry okna przeglądarki widoczne są:

- ⬅ – przejście do poprzedniej strony
- ➡ – przejście do następnej strony (to w przypadku, gdy wcześniej przechodziliśmy do strony poprzedniej)
- ↻ – odświeżenie (przeładowanie) wyświetlanej strony
- 🔒 – weryfikacja certyfikatu wyświetlanej strony:
  - 🟢 – certyfikat jest prawidłowy i ważny
  - 🔴 – certyfikat jest nieprawidłowy lub nieważny

**Uwaga!** Pole adresowe *bezpiecznej przeglądarki* nie jest wyszukiwarką, należy tam wpisywać pełne adresy otwieranych stron www. Np. wpisanie słowa *google* spowoduje pojawienie się komunikatu z błędem, aby otworzyć tę stronę należy wpisać *google.com* lub *google.pl*.

*Bezpieczna przeglądarka* pozwala na jednoczesne otwieranie wielu witryn w wielu oknach, przy czym pasek adresowy stanowi dodatkowe, oddzielne okno.